

## Pourquoi IMAG'IN ?

IMAG'IN gère les missions des participants aux travaux de jury « **Examens et concours** » :

- travaux de correction
- travaux d'interrogation
- réunions
- ...

Il permet l'affectation des intervenants en fonction de leurs compétences déclarées (*épreuves d'examens en fonction des enseignements assurés*) et de leurs disponibilités.

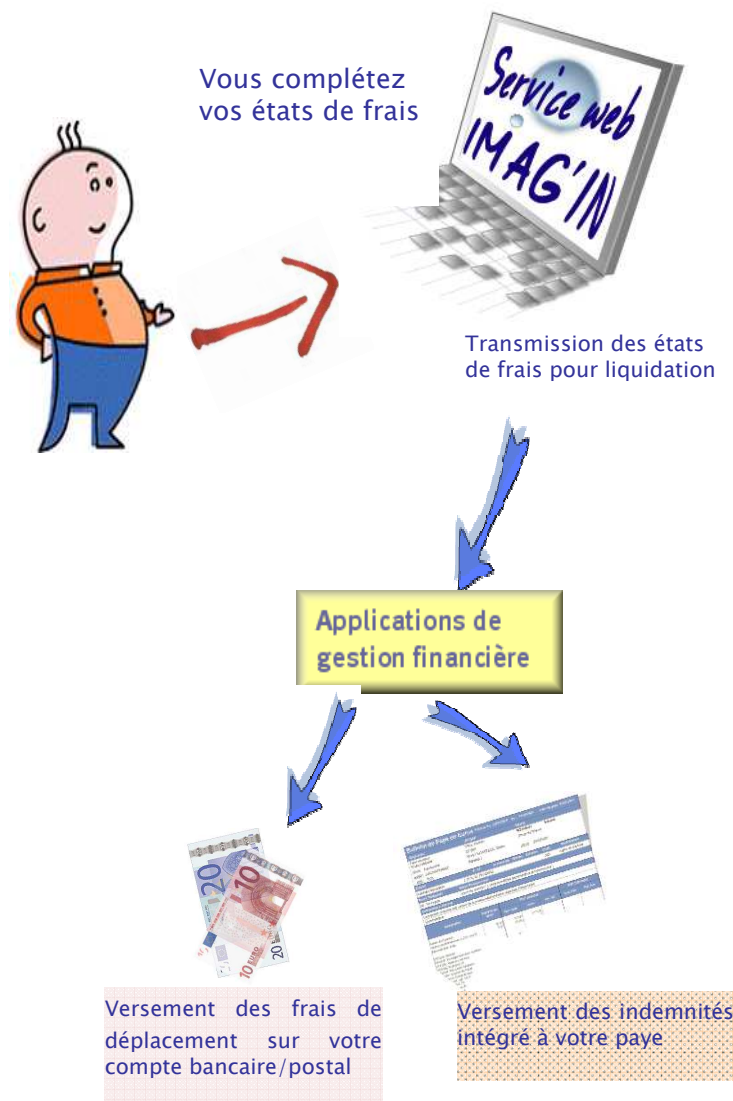
Un état de frais est préparé automatiquement pour chaque mission convoquée.

IMAG'IN met à votre disposition un service de consultation et de saisie des informations nécessaire au traitement financier de vos états de frais de missions.

Un état récapitulatif de vos déclarations est éditable.

IMAG'IN met à votre disposition :

- un [guide utilisateur](#) disponible en ligne
- des aides contextuelles pour chaque fonctionnalité.



## A qui s'adresse le service Web IMAG'IN ?

Aux personnels des établissements de l'académie.

## Comment fonctionne IMAG'IN ?

- Vous ne remplissez plus d'état de frais papier.
- Vous complétez en ligne les informations nécessaires au calcul de vos indemnités de vacation et de vos frais de déplacement au titre des travaux de jury d'examens et de concours. La date limite est fixée au **31 août de l'année en cours**
- La division des examens et concours vérifie et valide votre dossier.
- Votre dossier passe automatiquement en paiement.

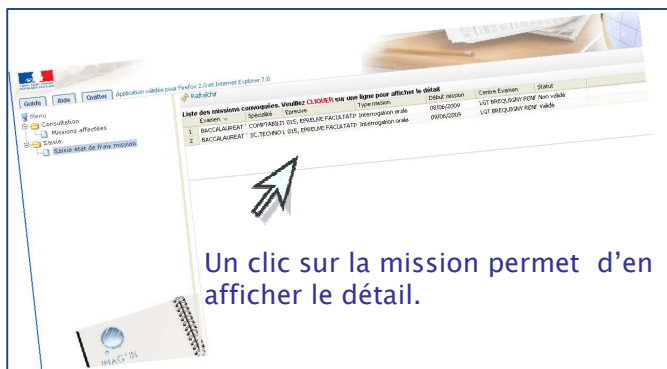
## Sécurité informatique

- L'accès à l'application se fait via un portail sécurisé pour les personnels de l'académie : <https://bv.ac-rouen.fr/arenb>
  - Vous vous connectez en utilisant vos identifiants de messagerie personnelle académique :
  - Pour les personnels extérieurs à l'académie et à l'éducation nationale ou qui n'ont pas de messagerie personnelle (ac-rouen.fr) l'accès se fait par l'adresse suivante : <https://bv.ac-rouen.fr/imagin/intervenant>
- Vous vous connectez en tapant 2 fois votre n° d'intervenant, l'application vous invitera à modifier votre mot de passe

# Vous complétez vos états de frais en quelques clics

## Accès au service via un portail sécurisé

Le menu « Saisie états de frais mission » vous permet d'afficher la liste des missions sur lesquelles vous êtes convoqué(e).



Vous indiquez au service gestionnaire que vous n'avez pas effectué la mission.

Vous avez effectué la mission, vous allez être guidé(e) pour compléter votre état de frais.

## Rémunération frais de Jury

Vous saisissez, selon le type de mission :

le nombre de copies corrigées  
le nombre de candidats interrogés  
les horaires

Pour certains types de missions (ex : surveillance), le service gestionnaire gèrera directement la saisie de l'indemnité.

## Remboursement frais de déplacement

Vous renseignez vos frais de transport et d'hébergement, si la mission donne lieu à remboursement du déplacement.



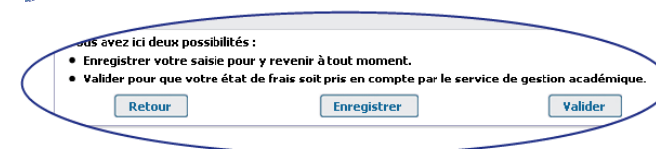
Détail d'un frais de déplacement

LIEU ET DEPART		TRANSPORT	REPAS
Ville départ : *	LA BOUESIERE	Mode de transport : PAS DE TRANSPORT	Déjeuners à rembourser : 0 (1)
Code postal départ : *	95340		Déjeuners gratuits(s) : 0
Ville arrivée : *	RENNES CEDEX 2		Dinner(s) à rembourser : 0
Code postal arrivée : *	95305		Dinner(s) gratuits(s) : 0
Date départ : *	23/06/2009		NUITTES (2)
Heure départ : *	(h:mm)		Nombre de nuitées à rembourser : 0
Date retour ou arrivée : *			Nombre de nuitées gratuites : 0 (3)
Heure retour ou arrivée : *	(h:mm)		

(1) Indiquez le nombre de déjeuners qui vous ont été offerts.  
(2) Le remboursement des frais de séjour se fait exclusivement sur présentation d'une facture ou d'un duplicata de facture.  
(3) Indiquez le nombre de nuitées gratuites si vous en avez bénéficié.

OK Annuler

## Enregistrement / Validation



Retour

Vous souhaitez revenir sur l'écran précédent de votre état de frais.

Enregistrer

Vous enregistrez votre saisie et pouvez y revenir à tout moment.

Valider

Vous avez terminé, vous validez globalement votre état de frais mission pour que le service de gestion puisse traiter votre dossier.

*Vous prenez connaissance des éventuels justificatifs à transmettre.*